

徳島カーシェアリング分析結果

【基本情報】

					2020年3月～2022年12月		2022年 1-12月				
管理店舗	事業形態	設置住所	エリア	営業時間	設置時期	利用者数	貸出件数	平均稼働率	最高稼働率	平均利用時間	平均走行距離
徳島店	店舗外	徳島市富田橋	住宅地	24H	2020年3月	62	170	8.9%	15.0%	4:33	66
※世帯数4,768 (R5年時点)							2021年 1-12月				
							109	5.1%	8.1%	3:57	50
							2020年 3-12月				
							26	1.1%	2.5%	3:04	51
トータル							305	4.9%			

【立地条件】

徳島文理大学 1.7km、徳島大学(常三島) 2.6km、徳島大学(蔵本) 5.0km、四国大学 5.2km

JR徳島駅 1.9km、JR阿波富田駅(最寄駅) 800m、秋田町繁華街まで約600m

「徳島カーシェア」

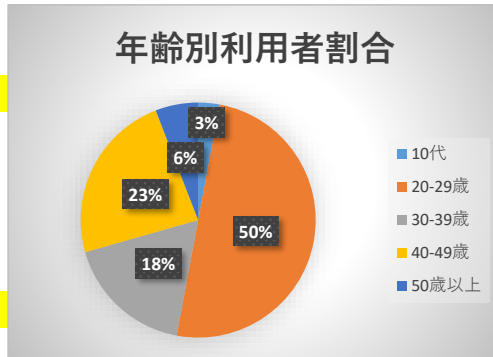


【2022年1月-12月詳細データ】

「年齢別利用者（人）」 構成比

10代	1	2.9%
20-29歳	17	50.0%
30-39歳	6	17.6%
40-49歳	8	23.5%
50歳以上	2	5.9%
合計	34	

年齢別利用者割合



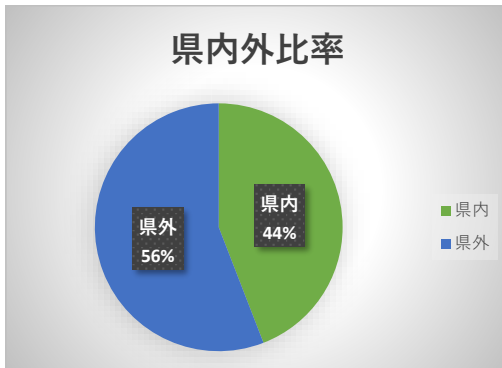
「うち性別（人）」 構成比

男	27	79.4%
女	7	20.6%

「うち県内外（人）」 構成比

県内	15	44.1%
県外	19	55.9%
合計	34	

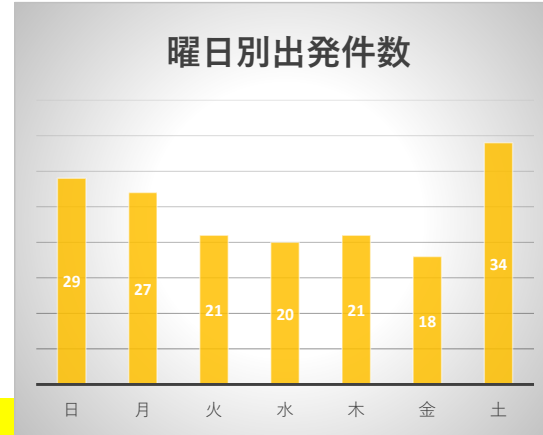
県内外比率



「曜日別出発件数（件）」 構成比

日	29	17.1%
月	27	15.9%
火	21	12.4%
水	20	11.8%
木	21	12.4%
金	18	10.6%
土	34	20.0%
合計	170	

曜日別出発件数



「時間帯別出発件数（件）」 構成比

8:00～20:00	154	90.6%
20:01～7:59	16	9.4%
合計	170	

「利用回数別（人）」

1回以下	17
2-3回	4
4-5回	5
6-10回	4
11回-20回	2
21回以上※	2
※リピーター2名	73
/170(件)	

利用回数別（人）

